

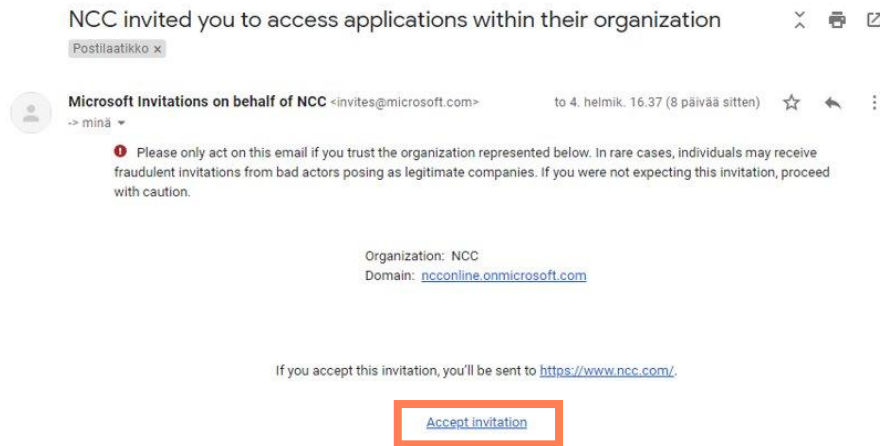
# Toimittajaportaali, kirjautuminen ensimmäisellä käyttökerralla

Ohje kirjautumiseen ensimmäisen kerran, jos  
sinulla EI vielä ole Microsoft Azure AD -tiliä



# Microsoft-kutsu NCC:ltä

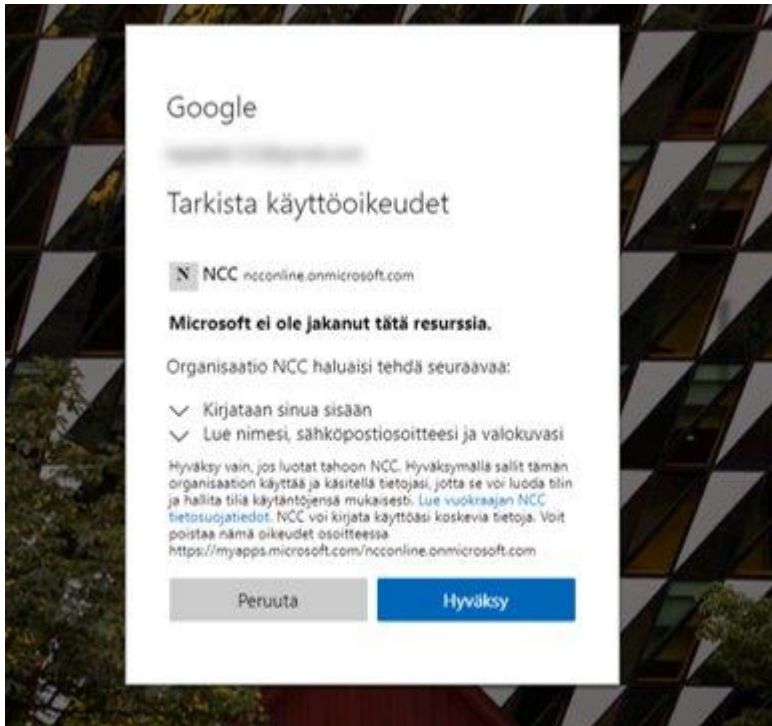
Kirjautuaksesi Toimittajaportaaliin, yhteystietosi tulee olla lisätty NCC:n toimittajajärjestelmään. Tämän jälkeen saat NCC:ltä Microsoft-kutsun sähköpostiisi.



Saat kutsun sähköpostiisi otsikolla "NCC invited you to access applications within their organization". Valitse "Accept invitation" viestistä.

1. **... sähköpostitilisi ei ole Microsoft-tili:**  
Seuraa Microsoftin ja sähköpostipalvelusi ohjeistusta Microsoft-tilin luomiseen. Seuraa sitten ohjeita seuraavalla dialla.
2. **... sähköpostitilisi on Microsoft-tili:**  
Seuraa ohjeita seuraavalla dialla.

# Microsoft-kutsu NCC:ltä



Anna käyttöoikeudet  
NCC:lle valitsemalla "Hyväksy".

Microsoft-kutsun hyväksynnän jälkeen, kirjautuminen ohjaa sinut NCC:n yleisille verkkosivuille.

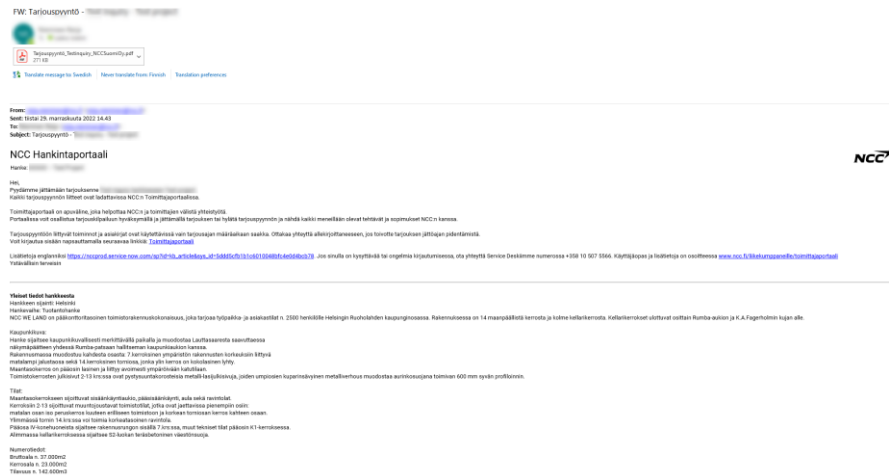
## Kuinka voin kirjautua Toimittajaportaaliin?

Voit kirjautua NCC:n Toimittajaportaaliin aina osoitteesta:

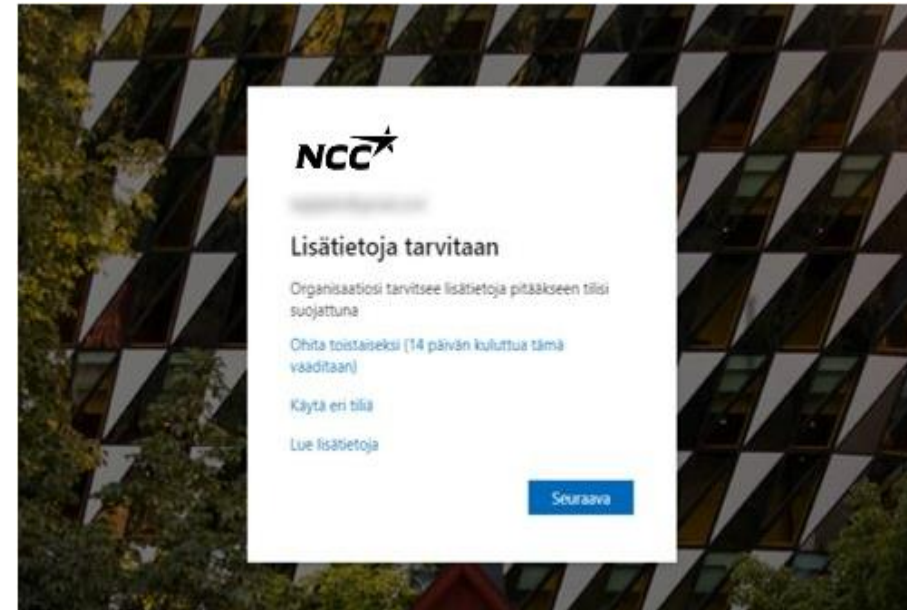
[www.ncc.fi/liikekumppaneille/toimittajaportaali/](https://www.ncc.fi/liikekumppaneille/toimittajaportaali/) tai sähköpostikutsussa olevasta linkistä.



# Tunnistautuminen NCC:lle

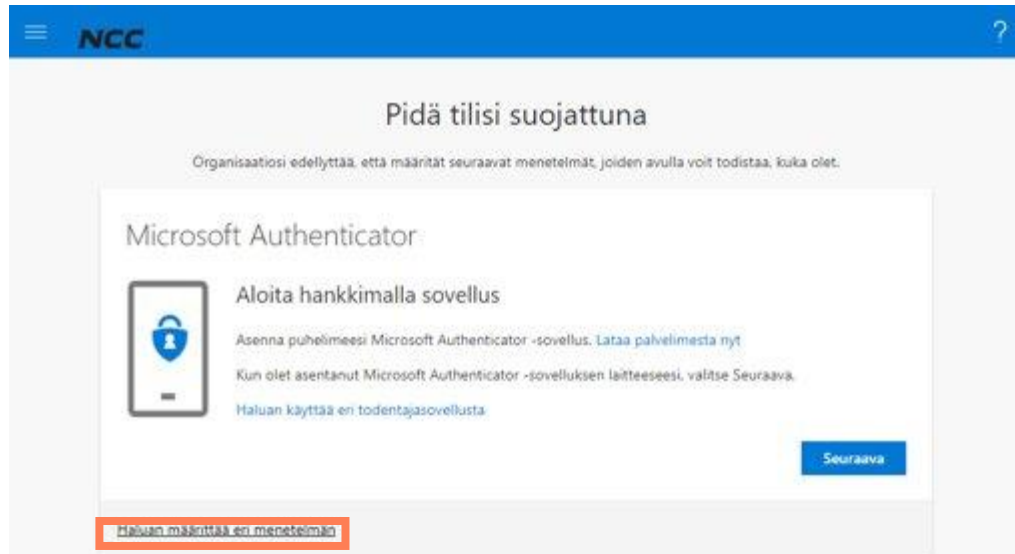


Kun kirjaudut Toimittajaportaaliin NCC:n verkkosivuilta tai sähköpostikutsun kautta, vie järjestelmä sinut ensimmäisellä kirjautumisella tunnistautumisen määrittämiseen.

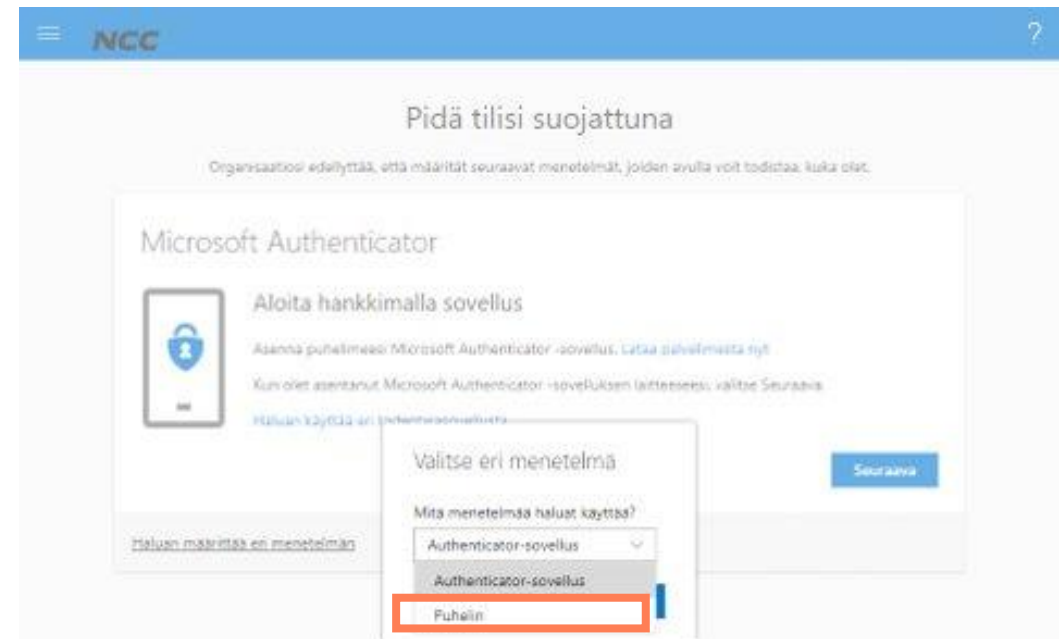


NCC käyttää kaksivaiheista tunnistautumista Toimittajaportaaliissa. Ensimmäisellä kirjautumisella sinun tulee määrittää tunnistautumismenetelmä. Jatkaaksesi tilisi määrittelyä, valitse "Seuraava".

# Määrittele kirjautumismenetelmä



Suosittellemme, että valitset "Haluun määrittää eri menetelmän"



Valitse "Puhelin"

# Tunnistaudu tekstiviestikoodilla

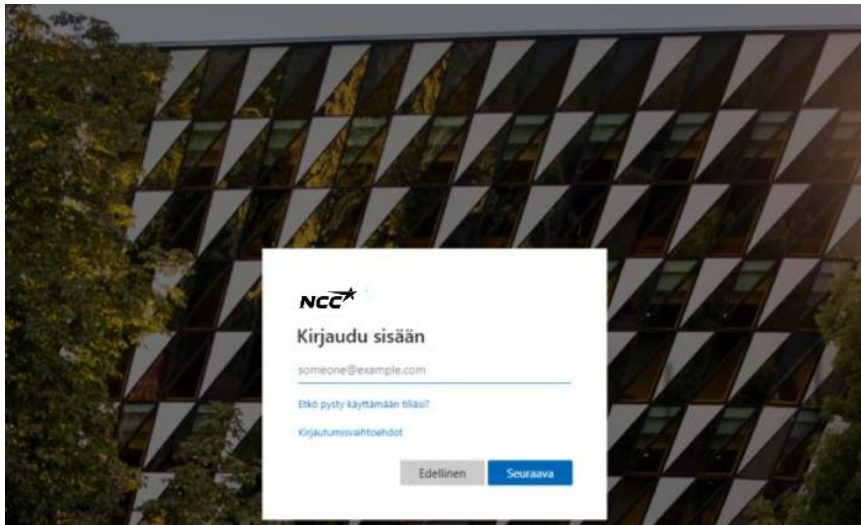
The screenshot shows the NCC login interface with the title 'Pidä tilisi suojattuna'. Below the title is a note: 'Organisaatiosi edellyttää, että määrität seuraavat menetelmät, joiden avulla voit todistaa, kuka olet.' The 'Puhelin' section explains that the user can verify their identity by answering a call or sending a code. It asks 'Mitä puhelinnumeroa haluat käyttää?' and shows a dropdown menu with 'Finland (+358)' selected. There are two radio buttons: 'Lähetä minulle koodi tekstiviestinä' (selected) and 'Soita minulle'. A blue 'Seuraava' button is at the bottom right. A link 'Haluan määrittää eri menetelmän' is at the bottom left.

Täytä maa ja puhelinnumero. Saat koodin tekstiviestinä, jos et valinnut muutoin.

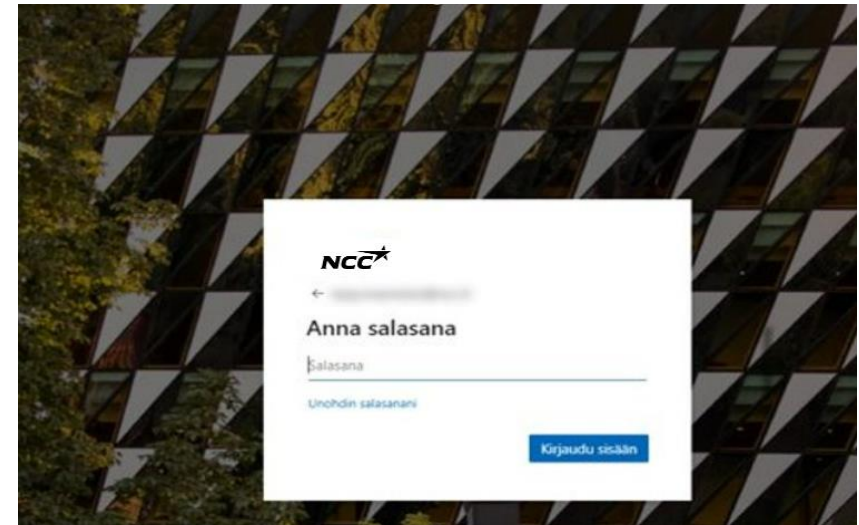

This screenshot shows the same NCC login interface, but the code '317906' has been entered into the input field. The text 'Lähetimme juuri kuusinumeroisen koodin numeroon' and 'Anna alla oleva koodi.' is visible. The 'Lähetä koodi uudelleen' link is now active. The 'Edellinen' and 'Seuraava' buttons are visible at the bottom right. The 'Haluan määrittää eri menetelmän' link remains at the bottom left.

Täytä kuusinumeroinen koodi ja valitse "Seuraava". Mikäli et saanutkaan koodia, valitse "Lähetä koodi uudelleen".

# Nyt voit kirjautua Toimittajaportaaliin



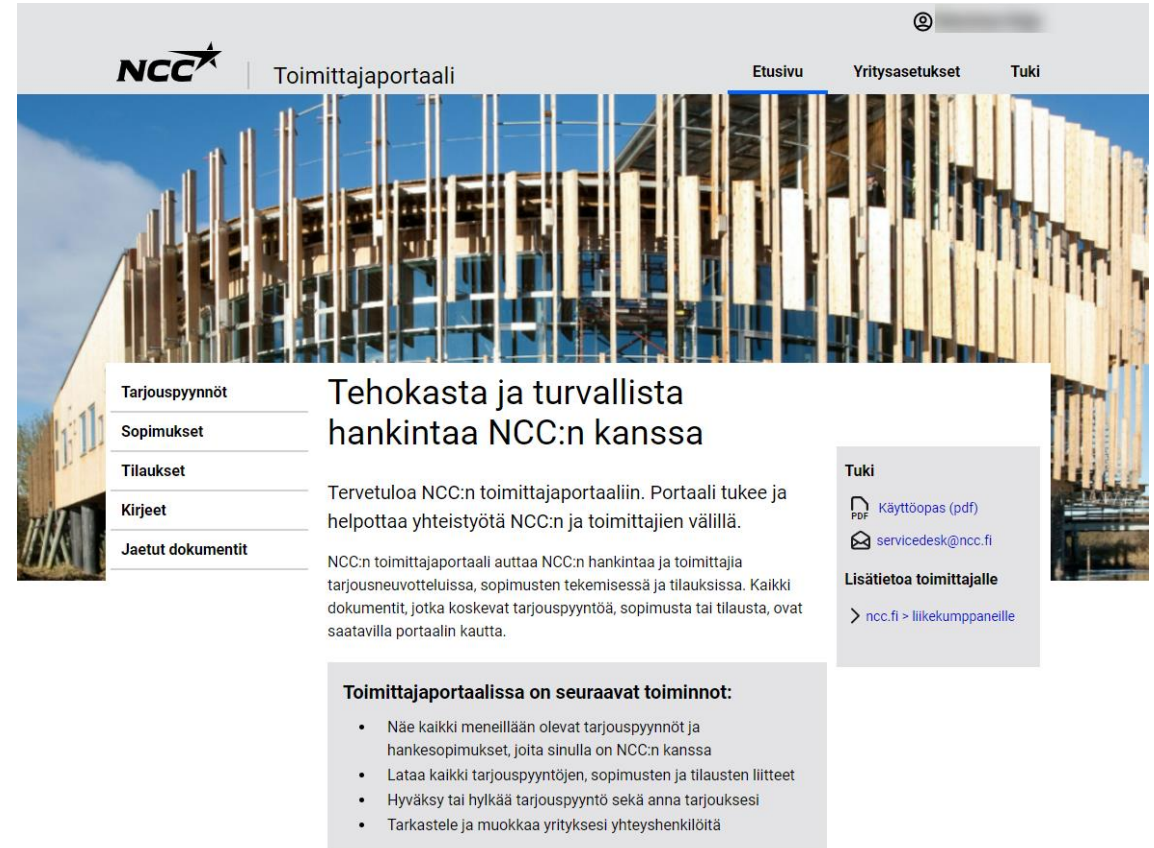
Kirjaudu sisään  
sähköpostiosoitteellasi, jonka  
juuri määritit Microsoft Azure AD -  
tiliksi.



Anna salasana, joka on kytketty  
Microsoft-tiliisi/sähköpostiisi.

# Kaikki valmista!

- Nyt olet päässyt kirjautumaan Toimittajaportaaliin!
- Seuraavalla kerralla, kirjaudu helposti sisään vain antamalla Microsoft Azure AD -tilisi tiedot, eli sähköpostiosoitteesi ja salasanasasi (sekä kaksivaiheinen tunnistautuminen applikaatiolla/ puhelimella/ tekstiviestillä).
- Pääset tuttuun tapaan Toimittajaportaaliin kutsusähköpostiviestin kautta tai NCC:n verkkosivuilta.



**NCC** | Toimittajaportaali

Etusivu Yritysasetus Tuki



Tarjouspyynnöt  
Sopimukset  
Tilaukset  
Kirjeet  
Jaetut dokumentit

## Tehokasta ja turvallista hankintaa NCC:n kanssa

Tervetuloa NCC:n toimittajaportaaliin. Portaali tukee ja helpottaa yhteistyötä NCC:n ja toimittajien välillä.

NCC:n toimittajaportaali auttaa NCC:n hankintaa ja toimittajia tarjousneuvotteluissa, sopimusten tekemisessä ja tilauksissa. Kaikki dokumentit, jotka koskevat tarjouspyyntöä, sopimusta tai tilausta, ovat saatavilla portaalin kautta.

**Tuki**

 [Käyttöopas \(pdf\)](#)  
 [servicedesk@ncc.fi](mailto:servicedesk@ncc.fi)

**Lisätietoa toimittajalle**

[> ncc.fi > liikekumppaneille](#)

**Toimittajaportalissa on seuraavat toiminnot:**

- Näe kaikki menellään olevat tarjouspyynnöt ja hankesopimukset, joita sinulla on NCC:n kanssa
- Lataa kaikki tarjouspyyntöjen, sopimusten ja tilausten liitteet
- Hyväksy tai hylkää tarjouspyyntö sekä anna tarjouksesi
- Tarkastele ja muokkaa yrityksesi yhteyshenkilöitä



# Sisäänkirjautumisongelmia?

- Kirjautumisongelmissa sinua auttaa NCC Service Desk
- 010 507 5566  
[servicedesk@ncc.fi](mailto:servicedesk@ncc.fi)

